


# APRESIASI E-LEARNING

**Herman Dwi Surjono, Ph.D.**

hermansurjono@uny.ac.id  
<http://herman.elearning-jogja.org>

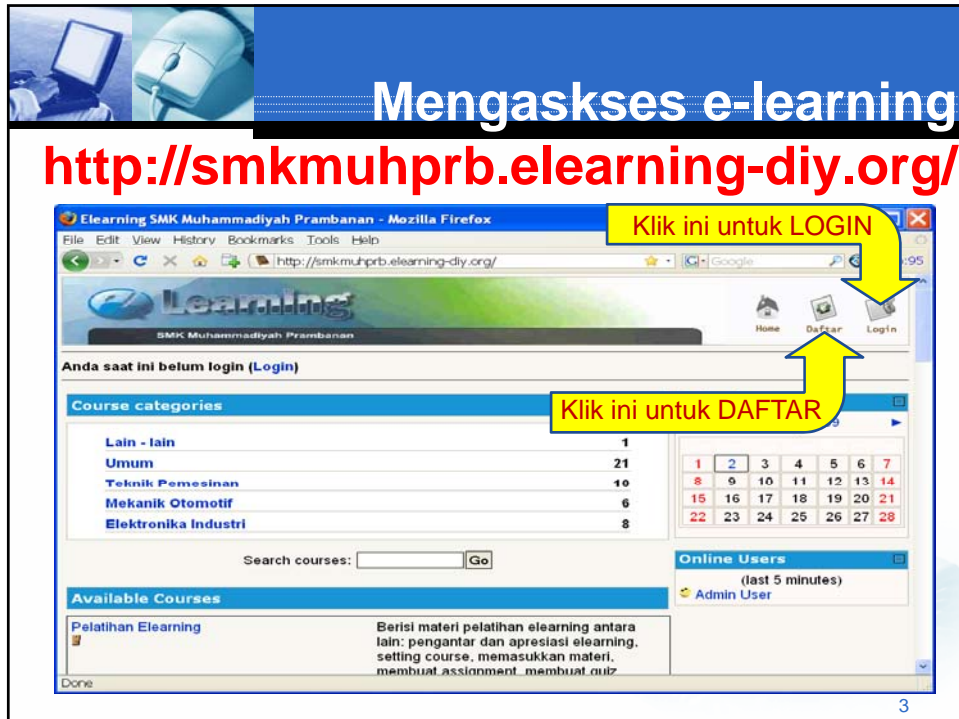
Dosen FT, PPs dan Ka Puskom UNY

1



## Mengapresiasi e-learning

- Mengalami menjadi siswa yang beraktivitas dalam e-learning, yakni:
  - mendaftar sebagai user
  - memilih course
  - mendownload dan mempelajari materi
  - mengerjakan quiz dan tugas
  - berpartisipasi dalam forum dan chat
- Dengan mengalami sendiri sebagai siswa, guru akan tahu kesulitan dan hambatannya, sehingga dapat membuat materi dengan baik



**Mengakses e-learning**

**<http://smkmuhprb.elearning-diy.org/>**

Klik ini untuk LOGIN

Klik ini untuk DAFTAR

Anda saat ini belum login (Login)

**Course categories**

Lain - lain	
Umum	21
Teknik Pemesinan	10
Mekanik Otomotif	6
Elektronika Industri	8

Search courses:  Go

**Available Courses**

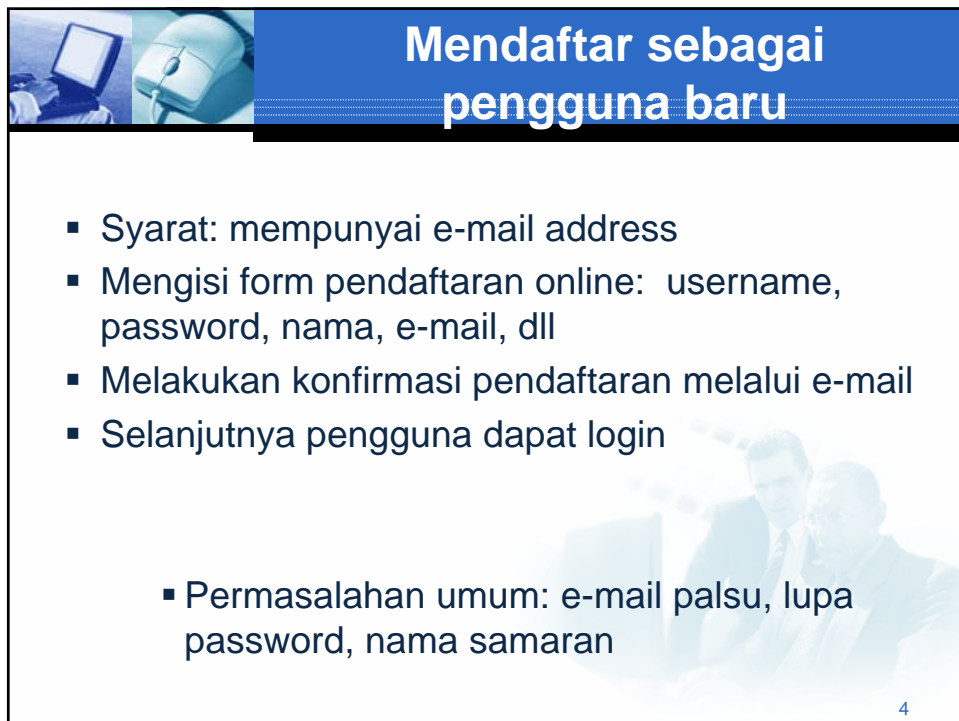
Pelatihan Elearning

Berisi materi pelatihan elearning antara lain: pengantar dan apresiasi elearning, setting course, memasukkan materi, membuat assianment, membuat quiz

Online Users (last 5 minutes)

Admin User

3



**Mendaftar sebagai pengguna baru**

- Syarat: mempunyai e-mail address
- Mengisi form pendaftaran online: username, password, nama, e-mail, dll
- Melakukan konfirmasi pendaftaran melalui e-mail
- Selanjutnya pengguna dapat login

▪ Permasalahan umum: e-mail palsu, lupa password, nama samaran

4

## Formulir pendaftaran

Anggota baru - Mozilla Firefox

File Edit View History Bookmarks Tools Help

http://smkmuhprb.elearning-diy.org/login/signup.php

Learning  
SMK Muhammadiyah Prambanan

Home Daftar Login

Anda belum login. (Login)

SMK Muh PRB Login Anggota baru

Buat nama dan password pengguna baru untuk penggunaan login

Nama Pengguna\*

Password\*  ☐ Tampilkan

Silahkan masukkan beberapa informasi mengenai diri Anda

Alamat Email\*

Email (lagi)\*

Nama Depan\*

Nama akhir\*

Kota\*

Negara\*

Buat keanggotaan baru Batal

5

## Contoh form yg sudah diisi

Anggota baru - Mozilla Firefox

File Edit View History Bookmarks Tools Help

http://smkmuhprb.elearning-diy.org/login/signup.php

Learning  
SMK Muhammadiyah Prambanan

Home Daftar Login

Anda belum login. (Login)

SMK Muh PRB Login Anggota baru

Buat nama dan password pengguna baru untuk penggunaan login

Nama Pengguna\* herman

Password\* ..... ☐ Tampilkan Kata Sandi

Silahkan masukkan beberapa informasi mengenai diri Anda

Alamat Email\* hermansurjono@uny.ac.id

Email (lagi)\* hermansurjono@uny.ac.id

Nama Depan\* Herman D.

Nama akhir\* Surjono

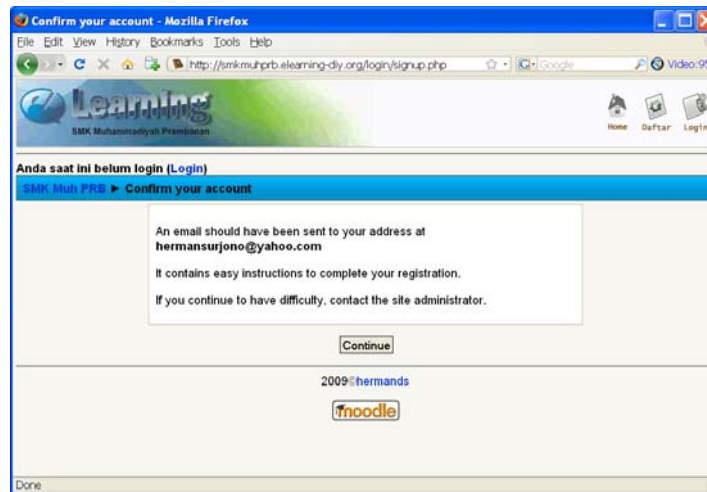
Kota\* Yogyakarta

Negara\* Indonesia

Buat keanggotaan baru Batal

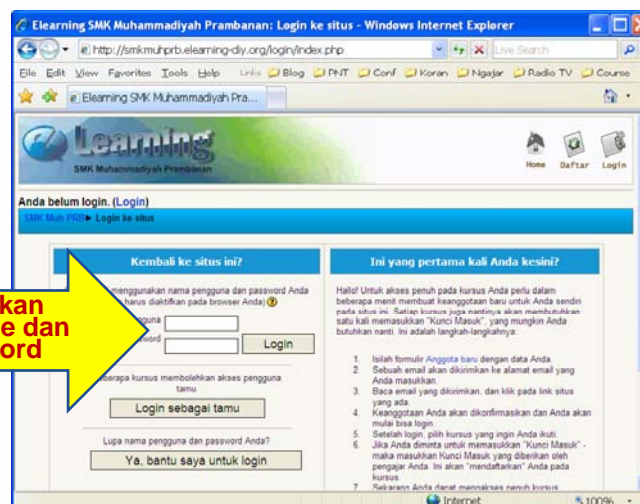
6

## Konfirmasi




7

## LOGIN menggunakan username dan password




Masukkan  
username dan  
password

8




## Memilih course

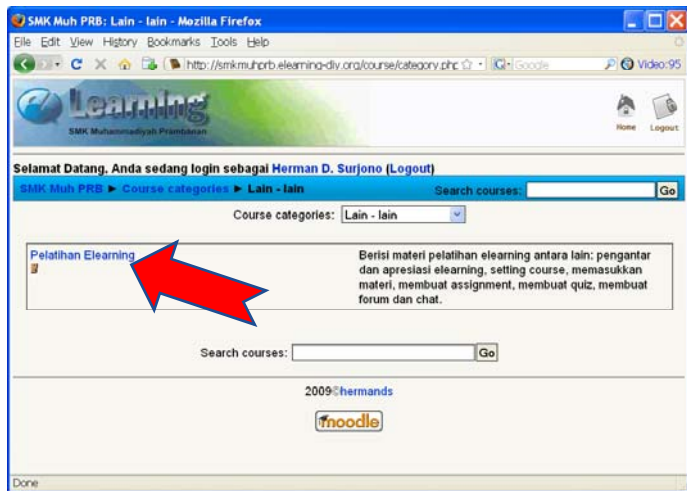
- Guru harus memberi tahu apa nama coursenya dan apakah memerlukan kunci masuk?
- Siswa memilih course yang sesuai pada halaman depan e-learning
- Konfirmasi memilih course atau memasukkan kunci bila diperlukan




9



## Pilih Pelatihan E-learning



10



## Halaman mata kuliah “Pelatihan E-learning”

Course: Pelatihan Elearning - Mozilla Firefox

File Edit View History Bookmarks Tools Help

http://smkmuhprb.elearning-diy.org/course/view.php?id=...

**Learning**  
SMK Muhammadiyah Prambanan

Selamat Datang, Anda sedang login sebagai Herman D. Surjono (Logout)

SMK Muh PRB ► CF101

Switch role to... Turn editing off

**People**  
Participants

**Activities**  
Assignments  
Chats  
Forums  
Resources

**Search Forums**  
Go

**Topic outline**  
Setelah selesai pelatihan ini diharapkan peserta dapat:

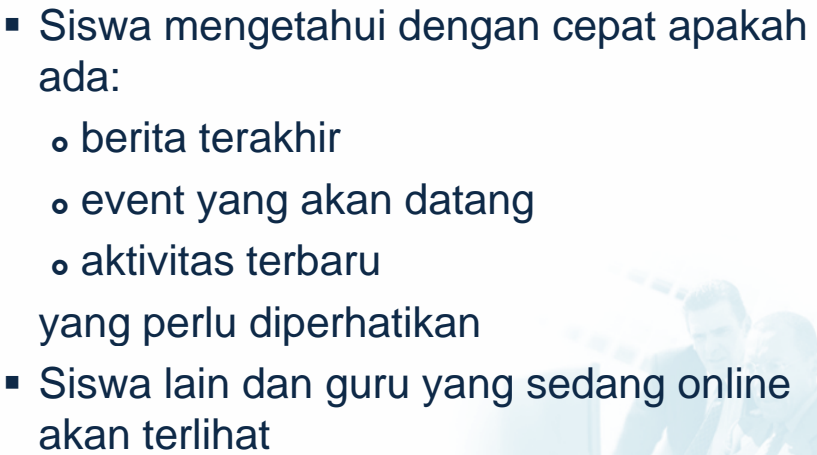
1. memahami konsep e-learning terpadu yang berbasis LMS serta menyiapkan materi pembelajaran dengan program mapping.
2. mengapresiasi e-learning dengan mengalami sendiri sebagai siswa.
3. mengedit profil pengguna.
4. mengubah setting course.
5. memasukkan materi pembelajaran dalam resources.
6. membuat tugas (assignment).
7. membuat quiz.
8. membuat forum dan chat.

**Latest News**  
Add a new topic...  
(No news has been posted yet)

**Upcoming Events**  
Chat untuk guru SMK Muh PRB  
Today  
Go to calendar...  
New Event...

Done

11



## Berita, aktivitas dan event penting

- Siswa mengetahui dengan cepat apakah ada:
  - berita terakhir
  - event yang akan datang
  - aktivitas terbaru
 yang perlu diperhatikan
- Siswa lain dan guru yang sedang online akan terlihat

12





## Mempelajari materi

- Materi pembelajaran (Resources) dapat berupa:
  - Tampilan halaman web
  - File dokumen format: doc, pdf, ppt, xls
  - Website lain di Internet
- Halaman web akan tampil lebih cepat, karena tidak membutuhkan aplikasi lain untuk membukanya.
- File dokumen dapat dengan mudah didownload.

13



## Mengerjakan Tugas

- Assignment atau tugas digunakan untuk mengakomodasi soal-soal essay
- Assignment bisa berupa:
  - Tugas offline: untuk jenis tugas yang tidak bisa dibuat format digital
  - Tugas online: untuk jenis tugas yang langsung dijawab di e-learning
  - Tugas upload: untuk tugas yang jawabannya diketik di aplikasi lain (file)

14

## Mengerjakan Tugas Online

CF101: Assignment: Latihan mengerjakan TUGAS jenis online - Mozilla Firefox

File Edit View History Bookmarks Tools Help

http://smkmuhprb.elearning-diy.org/mod/assignment/view.php?id=95

Learning  
SMK Muhammadiyah Prambanan

Jump to...

SMK Muh PRB > CF101 > Assignments > Latihan mengerjakan TUGAS jenis online

Dalam latihan ini para peserta diminta untuk mengerjakan tugas jenis online. Bunyi tugasnya adalah sbb:

1. Apa kesulitan dan hambatan anda dalam menggunakan e-learning?
2. Apa harapan anda setelah mengikuti pelatihan e-learning ini?

Available from: Monday, 2 February 2009, 11:35 AM  
Due date: Monday, 9 March 2009, 11:35 AM

You have not submitted anything yet

Edit my submission

Done

15

## Mengerjakan Tugas Online

Pelatihan: Assignment: Latihan mengerjakan TUGAS jenis online - Mozilla Firefox

File Edit View History Bookmarks Tools Help

http://smkmuhprb.elearning-diy.org/mod/assignment/view.php?id=95

Path:

Format HTML format

Save changes Cancel


2007©Universitas Negeri Yogyakarta

moodle

Done

16





## Mengerjakan Tugas Upload

CF101: Assignment: Latihan mengerjakan TUGAS jenis upload - Mozilla Firefox

File Edit View History Bookmarks Tools Help

http://smkmuhprb.elearning-diy.org/mod/assignment/view.php?id=95

**eLearning**  
SMK Muhammadiyah Prambanan

Home Logout

Jump to...

**SMK Muh PRB ► CF101 ► Assignments ► Latihan mengerjakan TUGAS jenis upload**

Para peserta diminta untuk menuliskan jawaban tugas ini dalam aplikasi "Notepad" setelah itu filenya di-upload. Bunyi tugasnya adalah sbb:


Tuliskan pengalaman anda dalam memanfaatkan ICT untuk pembelajaran (minimal satu paragraf).

Available from: Monday, 2 February 2009, 11:35 AM  
Due date: Monday, 9 March 2009, 11:35 AM

Upload a file (Max size: 2MB)

Done


17



## Tugas yang terkirim

- Assignment atau tugas yang dikirim siswa akan diterima gurudengan catatan waktu
- Assignment yang telah dinilai dan diberi komentar akan langsung diketahui siswa
- Guru dapat memonitor transaksi tugas-tugas semua siswa

18



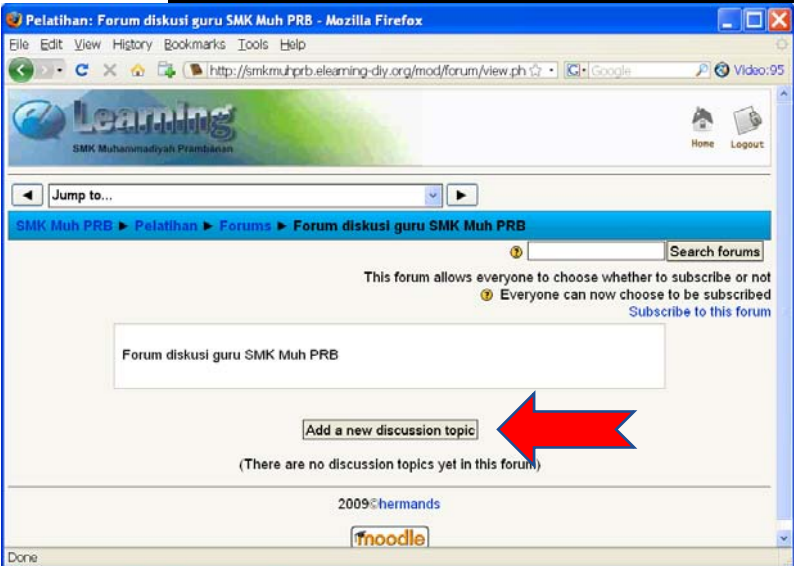
## Forum

- Forum digunakan sebagai wahana tukar menukar informasi
- Forum bisa diset menjadi dua:
  - Pengumuman: hanya guru yang bisa membuat thread/topik baru, siswa hanya boleh menanggapi
  - Forum diskusi: semua pengguna (kecuali tamu) bisa membuat topik baru dan menanggapi

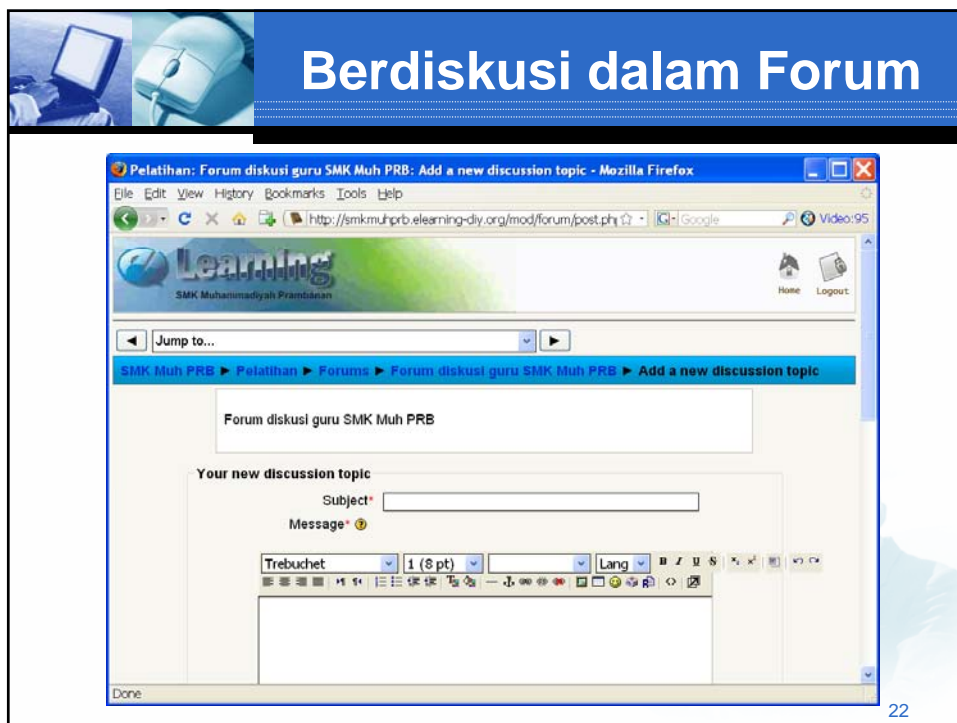
19




## Berdiskusi dalam Forum




20






## Chatting

- Chatting digunakan untuk berkomunikasi dalam bentuk tulisan (teks) secara real time
- Guru dapat melihat riwayat chat pada sesi sebelumnya, sedangkan siswa tidak dapat
- Baik guru maupun siswa dapat memulai chat

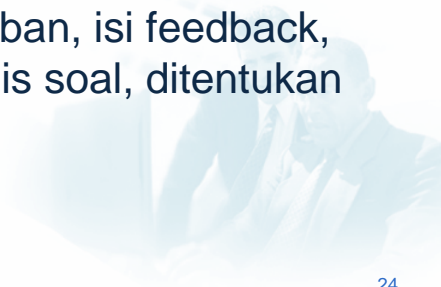


23




## Mengerjakan quiz

- Quiz berisi soal-soal obyektif dimana jawaban mahasiswa akan secara otomatis dinilai oleh sistem
- Quiz bisa berupa: pilihan berganda, benar-salah, isian, dll.
- Semua alternatif jawaban, isi feedback, waktu, jumlah dan jenis soal, ditentukan oleh guru




24




## Jurnal

- Jurnal dapat digunakan untuk aktivitas refleksi
- Guru melontarkan suatu topik dan siswa diminta menuliskan tanggapannya
- Tanggapan bersifat privat yaitu hanya bisa dilihat oleh guru

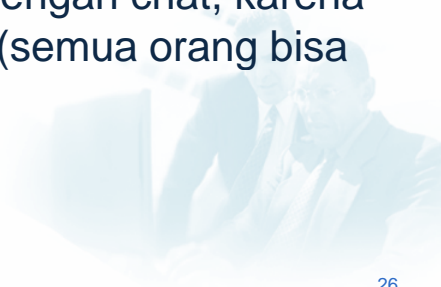


25



## Mengirim pesan pribadi

- Guru dan siswa serta antar siswa dapat saling mengirim pesan pribadi secara real time (bila sedang online)
- Pesan ini berbeda dengan chat, karena chat bersifat umum (semua orang bisa melihat)



26



## Siswa perlu tahu

- Siswa perlu diberitahu bahwa:
  - Semua aktivitas dalam e-learning dapat dimonitor oleh guru melalui riwayat logs
  - Pembicaraan dalam chatting dapat juga diketahui oleh guru
  - Guru mengetahui kapan siswa login terakhir
  - Guru dapat mengeluarkan dan memasukan seseorang siswa ke dalam kelasnya

27



**TERIMAKASIH**

28